

Video aus der HHU Mediathek einbetten

Um ein Video der [HHU Mediathek](#) in Ihre Webseite einzubauen, wählen Sie als neues Inhaltselement den *HHU Mediathek Embedder*. Sie finden dieses Element unter dem Reiter *Plug-Ins*. (Alle weiteren Video-Quellen, binden Sie bitte mit dem Medien-Element ein.)

Neues Inhaltselement













Wählen Sie bitte den Seiteninhalbstyp aus, den Sie erstellen wollen:

Typischer Seiteninhalt

Spezielle Elemente

Plug-Ins

Vordefinierte Elemente

- ☐  **Allgemeines Plug-In**
Wählen Sie diesen Elementtyp, um ein Plug-In einzufügen, das nicht bei den Optionen oben aufgeführt ist.
- ☐  **Powermail**
Erweiterung zur Erstellung von Formularen
- ☐  **Personen-Datenbank**
- ☐  **Nachrichten**
Vielseitiges Nachrichtensystem für TYPO3
- ☐  **Drop-Down Sitemap**
Adds a drop-down sitemap to the page.
- ☐  **Suchbox**
Fügt eine Suchbox zur Seite hinzu.
- ☐  **Multiple Content**
Create a multiple content
- ☐  **Download mit Passwort**
Fügt ein passwortgeschütztes Download-Element hinzu.
- ☒  **HHU Mediathek Embedder**
Generiert einen einbettungscode für Videos der HHU Mediathek
- ☐  **Termine**
- ☐  **Adressen**
Zeigt ein oder mehrere Adressen an.
- ☐  **Modern FAQ**
FAQ with dynamic and static list
- ☐ **UKD Kalender**
Fügt einen Kalender mit ausgewählten Terminen ein

Nun wechseln Sie von dem Reiter *Allgemein* in den Reiter *Plug-In* und fügen den Link zu Ihrem Video in den Markierten Bereich ein.

Seiteninhalt auf Seite "Seite 1" neu erstellen

Allgemein

Plug-In

Erscheinungsbild

Zugriff

Ausgewähltes Plug-In

HHU HHU Mediathek Embedder ▼

Erweiterungsoptionen

Mediathek Link

[http://mediathek.hhu.de/watch/;](http://mediathek.hhu.de/watch/)

Videobreite

Falls Sie noch die Videobreite festlegen wollen (Beispielsweise für die rechte, kleinere Spalte) können Sie diese in dem darunterliegenden Feld *Videobreite* angeben - Die Videohöhe wird automatisch berechnet.

Falls Sie noch keinen Link haben, lesen Sie unseren Artikel über [Video hochladen](#).