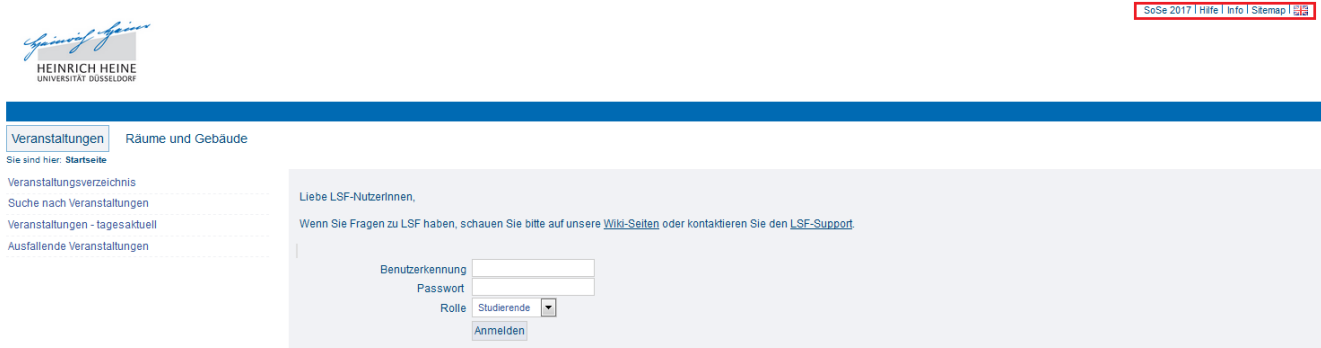



Startseite

Semester auswählen

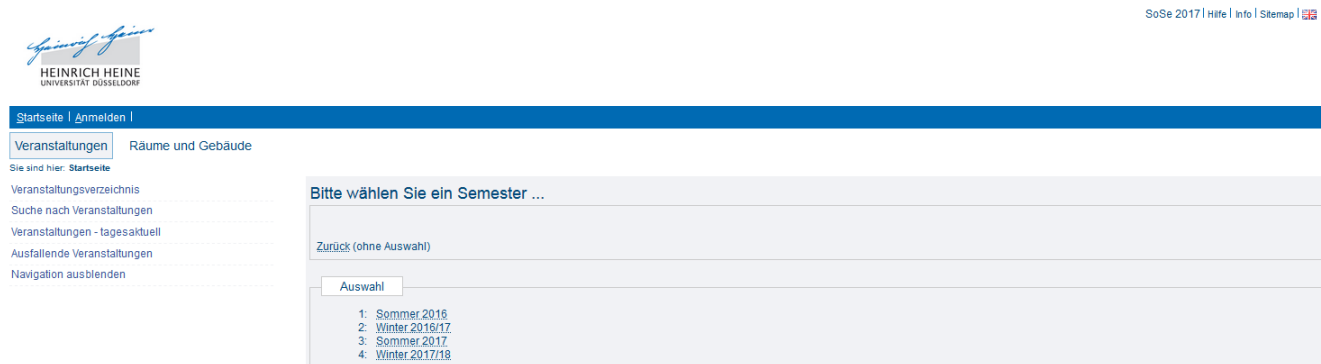
Wenn Sie in LSF arbeiten, bedenken Sie bitte immer, dass Sie semesterbezogen arbeiten. Daher ist es wichtig zu Beginn Ihrer Arbeit zu prüfen, ob Sie sich im richtigen Semester befinden. Die falsche Semesterauswahl ist eine der häufigsten Fehlerquellen. Wenn Sie z. Bsp. im Mai Raumbuchungen für eine Veranstaltung des Wintersemesters vornehmen möchten, müssen Sie zunächst in das zukünftige Wintersemester wechseln. Wenn Sie einen Teilnahmechein für eine Veranstaltung des vergangenen Semesters ausdrucken möchten, müssen Sie ebenfalls zunächst das vergangene Semester wechseln.


Das für Sie aktive Semester finden Sie immer oben rechts auf der Startseite (siehe Abb. 1.). Mit einem Klick auf das Semester öffnet sich die Liste der auswählbaren Semester und Sie können entsprechend wechseln (siehe Abb. 2):



The screenshot shows the LSF homepage of Heinrich Heine University Düsseldorf. At the top right, there is a red box containing the text "SoSe 2017 | Hilfe | Info | Sitemap | ". The navigation menu on the left includes "Veranstaltungen" (selected) and "Räume und Gebäude". Below it, a breadcrumb trail reads "Sie sind hier: Startseite". A list of links follows: "Veranstaltungsverzeichnis", "Suche nach Veranstaltungen", "Veranstaltungen - tagesaktuell", and "Ausfallende Veranstaltungen". The main content area is titled "Liebe LSF-NutzerInnen," and contains a message about asking questions to the LSF-Support. Below this is a login form with fields for "Benutzerkennung" and "Passwort", a "Rolle" dropdown menu set to "Studierende", and an "Anmelden" button.

(Abb. 1)



This screenshot shows the same LSF homepage, but with the semester selection dialog open. The top right corner now displays "SoSe 2017 | Hilfe | Info | Sitemap | ". The navigation menu and breadcrumb trail remain the same. The main content area now displays the title "Bitte wählen Sie ein Semester ..." and a "Zurück (ohne Auswahl)" link. Below this is a section titled "Auswahl" containing a list of semesters: "1: Sommer 2016", "2: Winter 2016/17", "3: Sommer 2017", and "4: Winter 2017/18".

(Abb. 2)

Sprache ändern

Ebenfalls oben rechts am Bildschirmrand finden Sie ein Flaggen-Symbol (). Hierüber wechseln Sie in die englische Seitenansicht des HIS-LSF.